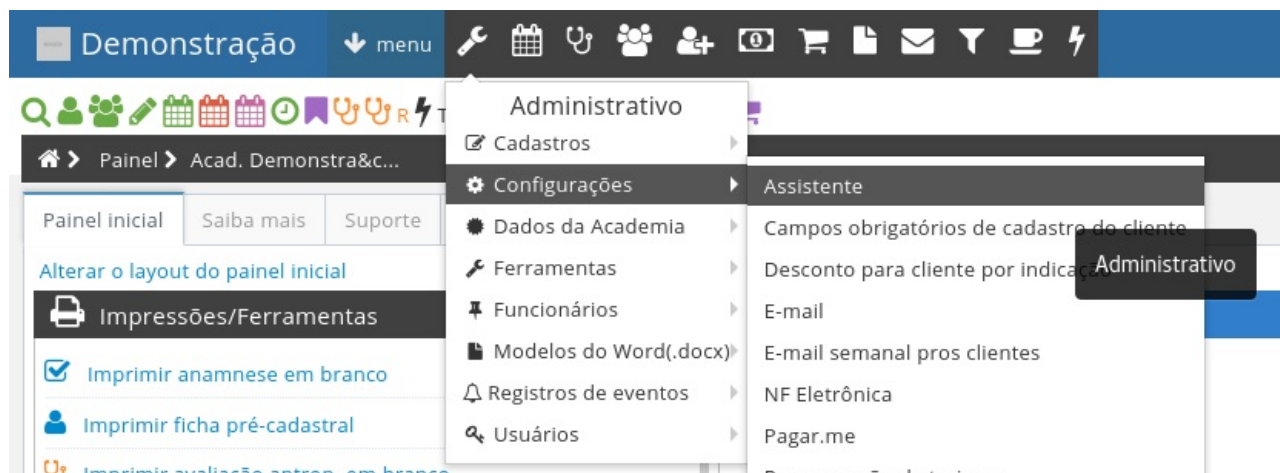


ARTIGO: 11950

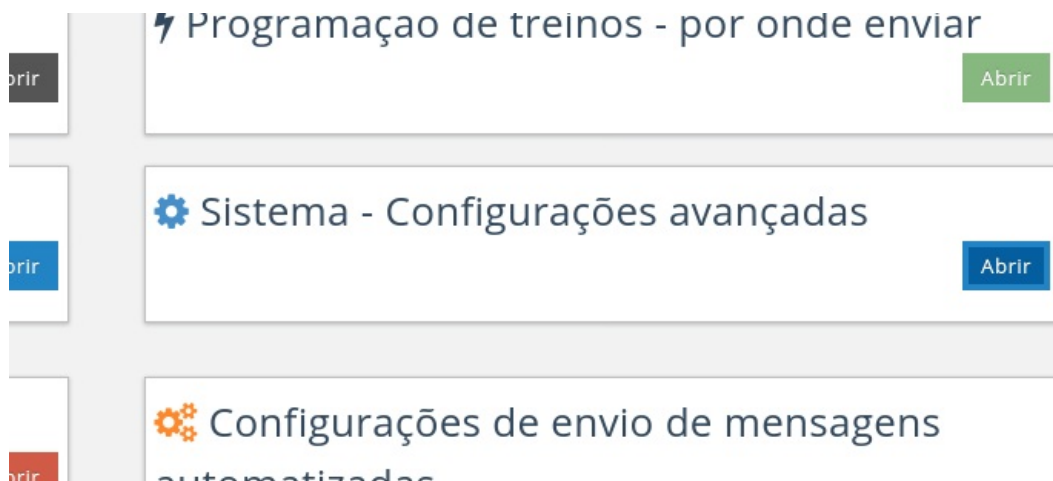
4Gym - Impressão em impressora térmica sem módulo offline

Configurando o 4Gym para imprimir sem módulo offline:

Acesse o menu "Assistente de configuração";



Acesse as "Configurações avançadas";



Encontre a opção "Imprimir na impressora térmica sem utilizar o módulo offline", marque essa opção e clique em atualizar.

Procurar configuração por descrição:

impri

Controles ativar/desativar

☐ x

Caixa de marcação imprimir recibo passo 3 cadastrar plano

☒

Imprimir na impressora térmica sem utilizar o módulo offline

☒

Na tela login para treinos, mostrar todos treinos pra imprimir quando r

☐ x

Não imprimir aviso que programação de treinos acabou antes da últim

☐ x

Não permite aluno imprimir treino pelo app

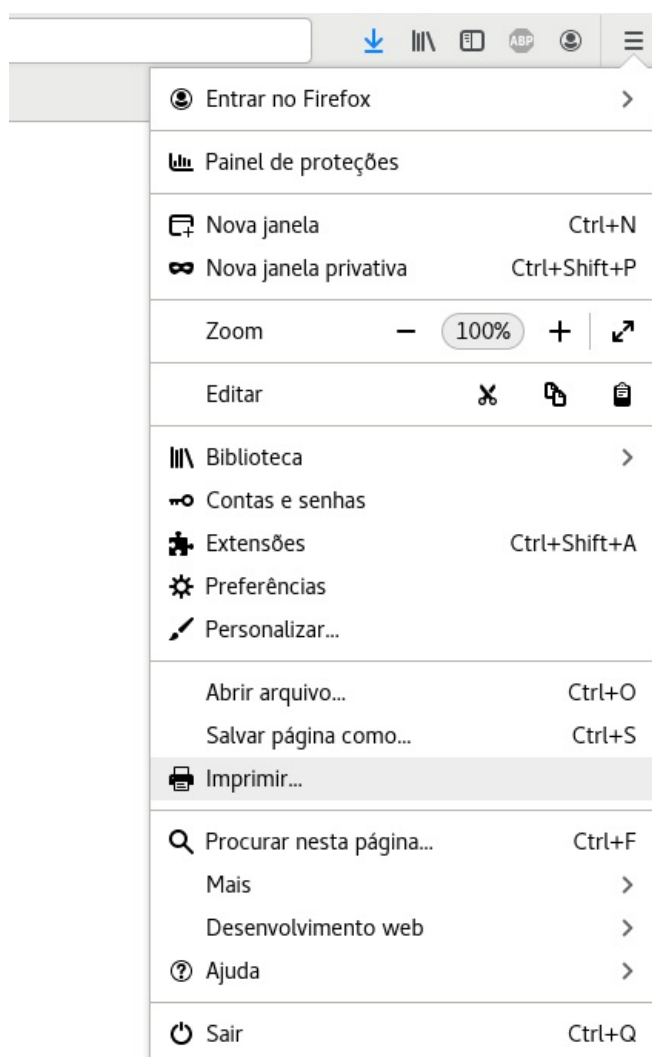
Campos de texto

Campos numéricos inteiros

Atualizar

Configurando seu navegador para imprimir corretamente na impressora térmica:

Encontre as configurações de impressão do seu navegador;



Remova as margens;

Margens do papel

Acima:

0,0

—

+

mm

Abaixo:

0,0

—

+

mm

Esquerda:

0,0

—

+

mm

Direita:

0,0

—

+

mm

Remova os cabeçalhos e rodapés;

Cancelar

Imprimir

Geral

Configurar página

Opções

Trabalho

Cor

Avançado

☐ Ignorar a escala e diminuir até caber na largura da página

Imprimir plano de fundo

- ☐ Imprimir cores do plano de fundo
- ☐ Imprimir imagens do plano de fundo

Cabeçalho e rodapé

--em branco--

--em branco--

--em branco--

Lado esq.

Centro

Lado dir.

--em branco--

--em branco--

--em branco--